

記載例

2008年11月20日 制定
 2020年04月01日 改訂
 2020年07月01日 改訂
 2020年11月01日 改訂

安全提出書類 目次

必須書類			必要に応じて提出する書類			
提出書類の名称	受理年月日	提出時期	提出書類の名称	受理年月日	提出時期	
1. 安全衛生管理実行誓約書（付録含む）	年 月 日	工事着工の5日前までに	11. 持込機械等（移動式クレーン・車両系建設機械等）使用届	年 月 日	持込の5日前までに	
2. 安全衛生責任者選任報告	年 月 日		12. 小型移動式クレーン作業打合表	年 月 日	使用の前日までに	
3. 雇入通知書・労働契約書等備付誓約書	年 月 日		13. 車両系建設機械作業打合表	受理日を必ず 記入し、現場 代理人の捺印 をする事。		
4. 不法就労外国人等を雇用しない誓約書	受理日を必ず 記入し、現場 代理人の捺印 をする事。		14. 重機作業計画書		15. 持込機械等（電動工具・電気溶接機等）使用届	持込の5日前までに
5. 墜落制止用器具（安全帯）使用の誓約書			16. 年少者・高齢者就労届	年 月 日	工事着工の5日前までに	
6. 作業員名簿 (施工体制台帳書類になりました。)	年 月 日		7. 新規入場者就労報告書（自己申告書）	17. 工事用車両届・運行経路図	年 月 日	使用の前日までに
8. 送り出し教育実施報告書			年 月 日	18. 危険物・有害物持込使用届	年 月 日	使用の前日までに
9. 安全衛生作業打合簿・作業指示書	年 月 日		随時（工事着手中）	19. 火気使用願	年 月 日	当社作成
10. 安全ミーティング・危険予知活動報告書	年 月 日			20. 月度安全衛生計画表	年 月 日	
				21. 安全衛生管理計画書	年 月 日	
			22. 事業所安全衛生管理計画書	年 月 日	施工期間中月1回	
			23. 事業主パトロール点検表	年 月 日		
			24. 事業主パトロールチェックリスト	年 月 日		
			25. 事業主パトロール確認欄	年 月 日		

記載例

2008年11月20日 制定
2012年06月15日 改訂
2020年04月01日 改訂

20〇〇年〇月〇日

安全衛生管理実行誓約書

西武造園株式会社
〇〇公園整備工事作業所長 殿

契約日以降
着工日前迄

作業所長（現場代理人）の
名前

所在地
会社名
代表者名

該当企業名記入、
企業社印

印

契約工事件名

対象工事名 : 〇〇公園整備工事

対象期間 : 20〇〇年〇月〇日～20〇〇年〇月〇日

契約工期

貴社発注に係る工事施工にあたっては、労働基準法、労働安全衛生法、建設雇用改善法
その他関係法令に定めるすべての責任と義務を果たすとともに、別紙に定める誓約事項を
確実に遵守することを誓約します。

元請
確認欄

所長印

担当者印

2008年11月20日 制定
2012年06月15日 改訂
2020年04月01日 改訂

誓 約 事 項

(統括管理に対する協力)

1. 貴社の定める安全衛生管理に関する規程を誠実に守り、指示、命令には必ず従います。
2. 安全朝礼、安全工程打合せ、安全衛生会議、安全大会、教育訓練、一斉清掃、その他の行事には必ず参加します。
3. 作業安全指示書により指示された事項は、作業開始前に、安全ミーティングを通じて関係作業員に周知徹底させ、その結果は、速やかに報告します。
4. 担当する作業箇所の整理整頓、後片付けを確実に実施し、常に作業環境を整備します。

(反社会的勢力でないことの表明・保証)

5. 当社は貴社に対し、当社が暴力団、暴力団関係企業・団体その他反社会的勢力(以下〔反社会的勢力〕という)に該当しないこと、反社会的勢力の支配・影響をうけていないこと、および当社の役員、従業員、関係者等が反社会的勢力の構成員またはその関係者ではないことを表明すると共に保証します。
6. 前項については、当社の再下請人においても適応します。

(届出書類)

7. 工事着工前に、「建設業法・建設雇用改善法等に基づく届出書」、「作業員名簿」および作業所で必要とする書類を提出します。また、提出後記載内容に訂正、変更または追加すべき事項が生じた場合は、その都度書面により届けを提出します。
8. 提出書類等全ての書類に対して、虚偽の記載は一切いたしません。

(自主的災害防止)

9. 安全衛生責任者、作業主任者、作業指揮者を選任または指名して現場に常駐させ、災害防止に必要な権限を与え、自主的に災害防止活動を推進します。

(持込機械等使用届)

10. 当社が現場に持込み、使用する機械等については、事前に「持込機械等使用届」を提出し、承認を受けた後使用します。

(免許、資格等)

11. 免許、資格を必要とする作業には、当該免許・資格を有する者を配置し、特別教育を必要とする作業には、特別教育修了者を必ず就労させます。

12. 雇い入れ時、新規入場時、作業内容変更時における教育、特別教育および職長教育その他安全衛生に関する教育・訓練については、当社で自主的に実施するとともに、再下請業者が行うこれらの教育については、当社が責任をもって指導援助を行います。

(健康診断・適正配置)

13. 雇い入れ時、定期および特殊の健康診断は確実に実施し、常に作業員の健康管理には万全を期すとともに、就労にあたっては、技能、年齢、健康状態等を考慮して、適正に配置します。また、貴社より作業員の健康診断書の提出を求められた場合には、速やかに提出致します。

(雇用管理)

14. 雇用管理責任者を選任して、雇用管理を適正に行い、賃金の不払い等は絶対致しません。また、万一当社の再下請業者において、賃金不払いが生じた時は、遅滞なく貴社に報告するとともに、当社の責任において解決し、貴社にご迷惑をおかけ致しません。
15. 雇用契約書または雇い入れ通知書、労働者名簿、賃金台帳その他関係法令で定める書類は、当社に常備し、貴社より提出を求められた場合には、速やかに提出致します。

(作業員宿舎)

16. 貴社の作業員宿舎に作業員を入居させる場合には、予め貴社と作業員宿舎使用貸借契約を締結したうえで入居させます。

(再下請負業者)

17. 請負工事の一部を再下請負させる場合には、当社が、貴社に誓約した一切の事項を当社の責任において、当該再下請業者にも遵守させます。
18. 一人親方、中小事業主等労働保険法の適用を受けられない者に対しては、予め同法による特別加入を履行し、就労させます。
19. 再下請負業者が、貴社より不相当との指示を受けた場合は、直ちに当該下請負業者の入場を停止致します。

(事故の責任)

20. 当社はもちろん、当社の再下請負業者の故意または過失等により災害事故が発生した場合においても、当社において一切の責任を負い、貴社にはご迷惑をおかけ致しません。

(安全衛生管理実行誓約書控の保管)

21. 当誓約書の控えは、必ず当社において保管致します。

(個人情報について)

22. 貴社の開示する個人情報については、当工事の施工中および竣工後を問わず、個人情報保護法および関連法令に基づき厳重に管理し、いかなる第三者に対しても開示、漏洩しません。

2008年11月20日 制定
2012年06月15日 改訂

付 録

1. 安全衛生遵守事項
2. 作業員の一般心得
3. 作業主任者の一般職務

2008年11月20日 制定

2010年11月01日 改訂

2012年06月15日 改訂

安全衛生遵守事項

当社と下請負契約を結んだ協力業者（第二次以下の下請負会社も含む）およびその従業員は、安全衛生に関して次の事項を遵守しなければならない。また、直営業者においても、当社の統括管理下にある場合はこれに準ずる。

1. 法令等の遵守

- (1) 労働安全衛生法（以下法という。）および関係諸法に定められた義務および当社の指示事項を遵守するとともに、安全で快適な職場づくりに協力し、作業員の安全と健康を確保するよう努めなければならない。
- (2) 当社より受注した工事の全部または一部を、第二次以下の下請負会社に発注するときは、当該業者に本遵守事項の徹底を図ると共に、連帯して安全衛生管理の責任を負わなければならない。
- (3) 作業員の「一般心得」を別紙の通り定める。

2. 安全管理一般

- (1) 当社の災害防止についての必要な措置に協力しなければならない。
- (2) 安全衛生責任者を選任し、作業所安全衛生管理者と協力し、またその指示に従い、作業所の災害防止に努めなければならない。
- (3) 作業員に対し常に安全作業を行うよう指示監督しなければならない。

3. 安全衛生責任体制

(1) 現場代理人

現場代理人を選任し、作業所長に報告しなければならない。

(2) 安全衛生管理者

作業所の安全衛生責任者を選任し、作業所安全衛生管理者に報告しなければならない。

(3) 安全管理者・衛生管理者

協力業者は、1 作業所の労働者が常時50人をこえる場合には、法の定めるところにより安全管理者ならびに衛生管理者を選任し、遅滞なく所轄労働基準監督署に報告すると共に、作業所安全衛生管理者に届出書の写しを提出しなければならない。

(4) 作業主任者

① 作業員を労働安全衛生法第14条に定める業務（別紙）に就業させる場合は、作業主任者技能講習を終了した者のうちから作業主任者を選任し、作業所安全衛生管理者に報告しなければならない。

② 作業主任者の「一般職務」を別紙の通り定める。

(5) 作業所安全衛生協議会

① 安全衛生責任者を作業所安全衛生協議会に必ず出席させなければならない。

② 止むを得ない場合は作業所安全衛生管理者の許可を得て代理人を出席させることができる。

(6) KYミーティング

安全衛生責任者、作業主任者または作業指揮者それぞれに作業開始前及び適時に「KYミーティング」を開催させ、安全な作業方法及び手順をフィンガーチェック等により、作業員に具体的に周知徹底させなければならない。

4. 教育訓練

(1) 安全衛生教育

労働者を雇い入れた時及び労働者の作業内容を変更した時には、労働安全衛生法第59条第1項及び第2項にもとづき所定の安全衛生教育を実施のうえ就業させなければならない。

(2) 特別教育

労働安全衛生法第59条第3項に定める危険または有害な業務（別紙）については、その業務についての安全又は衛生のための特別な教育を終了した労働者を就業させなければならない。

(3) 職長教育

労働安全衛生法第60条に定める職長教育を職長に受けさせなければならない。

5. 就業制限

(1) 労働安全衛生法第61条第1項及び第2項に定める業務（別紙）については、適格者を指名し、免許証又は修了証を提示して作業所安全衛生管理者の承認を受けなければならない。

(2) 前項で承認を受けた者が、当該業務に従事中においては、労働安全衛生法第61条第3項の定めにより免許証又は修了証を携帯していなければならない。

(3) 高年齢者、身体障害者等、特に配慮を必要とする者の就業にあたっては、これらの者の心身の条件に応じた適正な配置に努めなければならない。

6. 健康管理

常時使用する作業員に対し、労働安全衛生規則第43条および第44条に基づき雇入時及び定期的に健康診断を実施し、常に作業員の健康状態を具体的に把握し、常時適正配置に心掛けなければならない。

7. 雇用管理

(1) 作業所に就労させる作業員の雇用に関する事項を処理するために雇用管理責任者を選任し、「安全衛生管理に関する誓約書」に「作業員名簿」を添えて、工事着手五日前までに作業所安全衛生管理者に提出しなければならない。

(2) 当社より受注した工事の全部又は一部を二次以下の下請負業者に発注するときは、それぞれの下請負業者に、「下請負状況報告書」および「作業員名簿」を作成させ、自社の提出書類と一括して作業所安全衛生管理者に提出しなければならない。

(3) 健康、技能、経験、安全衛生意識等を考慮して作業員を配置し、就業することが著しく不相当と認められる者については、直ちに交替させなければならない。

- (4) 作業員名簿を当所に備え付け、就労者を常時適正に管理しなければならない。
- (5) 年少者を使用する場合、年齢を証明する戸籍証明書等を備え付けると共に、「年少者就労届」を作業所安全衛生管理者に提出しなければならない。

8. 安全作業基準

(1) 防護具、工具

- ① 作業員の使用する防護具，工具等を常に点検整備しなければならない。
- ② 作業員に対し保護帽，安全带等法令に定められた防護具を必ず着用させ、その正しい使用方法を作業員に徹底させなければならない。

(2) 足場受台、脚立、足場板

足場受台、脚立又は足場板について常に作業員に教育を行い、適正に使用させなければならない。

(3) 荷上げ、荷下ろし作業

荷上げ、荷下ろし作業を行う場合は、運転，信号，合図，玉掛け等正しい使用方法で行わせなければならない。

(4) 玉掛け作業

- ① クレーン等で吊り上げ荷重1トン以上の玉掛け作業については、技能講習修了者でなければ就かせてはならない。
- ② クレーン等で吊り上げ荷重1トン未満の玉掛け作業については、特別教育修了者でなければ就かせてはならない。

(5) 火薬の使用

火薬を取り扱う場合には、作業所安全衛生管理者の指示に従い、その保管に細心の注意を払い、保管設備の維持に努めるとともに、使用にあたってはその使用量の適正管理に努めなければならない。

(6) 持込機械

機械器具（電動機械工具も含む）を持ち込むときは、「持込機械使用届」により作業所安全衛生管理者に届け出、当該機械には所定の持込許可証を提出しなければならない。

(7) 防護設備の除去と復旧

- ① 作業員に危険箇所（開口部，足場，栈橋，踊場等）の囲い、手摺又は覆い並びに壁つなぎその他の防護設備を、無断で取り外しさせてはならない。
- ② やむを得ず取り外す場合は、作業所安全衛生管理者の許可を得て外し、作業後は直ちに復旧するとともに、その旨を報告しなければならない。

9. 作業環境

(1) 整理・整頓・清掃

常に自己の作業場所の安全衛生を確保するため、毎日の作業終了後は、不用材，発生材，残材及び機械，工具，備品等を、作業所安全衛生管理者の指定する場所に集積又は格納して整理・整頓に努めなければならない。

(2) 作業所、宿舎等の環境整備

使用する作業所，便所等について、常に環境衛生の整備に努め、作業員宿舎を設けるときは、管理責任者を定めて、「建設業付属寄宿舍規則」に基づく環境衛生整備を常に行い、十分な管理にあたらせなければならない。

10. 火災、交通災害防止

(1) 火災の防止

溶接その他火気を使用する場合は、予め火気使用責任者を定め、「火気使用届」を作業所安全衛生管理者に提出し許可を得たうえで、消火器、防火用水等を設置すると共に、十分な防火管理を行ってから使用しなければならない。

(2) 交通災害の防止

現場内及び通勤時の交通災害防止について特に留意し、作業員等に対し適切な教育をしなければならない。

11. 災害発生時の処置

現場内で事故及び災害を発見又は予見したときは、担当業務の如何を問わず、直ちに臨機の処置を行うとともに、作業所安全衛生管理者に急報しなければならない。

12. その他

(1) 朝礼への参加

作業所で開催する朝礼には当日就業する作業員全員を必ず参加させなければならない。

(2) 規律の維持

事業主、近隣家屋、軌道、公共施設、通行人および現場内の他業者に迷惑を及ぼさないよう、作業員の作業規律の維持に留意し、監督の責任を負わなければならない。

(3) 労働者災害補償保険への特別加入

一人親方等労働者災害補償保険法の適用外の者に工事の全部または一部を発注する際は、同法第28条および第29条に定める労働者災害補償保険への特別加入をさせなければならない。

作業員の一般心得

1. 規律の遵守
 - (1) 職場の秩序を保ち、互いに協力しあって業務を遂行すること。
 - (2) 酒気を帯びて就業しないこと。

2. 作業の仕方
 - (1) 正しい技能を身につけ、手順を省くことなく安全な作業方法を守ること。
 - (2) 定められた合図，誘導，指示を遵守すること。
 - (3) 無理，無駄等の排除に心掛けること。

3. 服装、保護具

作業に適した安全な服装を整え、必要な保護具を正しく使用すること。
(半裸体作業の禁止、清潔な服装の保持、安全靴、安全帽、保護メガネ、安全帯等の正しい使用)

4. 立入禁止及び危険区域
 - (1) 立入禁止等の標識の出ている箇所には絶対に入らないこと。
 - (2) 危険な区域(クレーンの作業半径内，建設機械の周囲，高所作業床，落下物危険箇所等)にみだりに立ち入らないこと。

5. 通路，昇降設備

定められた通路及び昇降設備を使用すること。

6. 建設機械等
 - (1) 建設機械，電動機又はスイッチ等危険なものにみだりに触れないこと。
 - (2) 動力による機械の運転，点検，修繕等は、指名者以外は行わないこと。
 - (3) 正しい教育訓練を受けてから、機械を取り扱うこと。
 - (4) 作業中断時及び終了時は、災害防止の措置を行うこと。

7. 施設
 - (1) 作業施設の始業前点検を行うこと。
 - (2) 作業施設等に不備な箇所があるときは、放置することなく、修正して使用するか是正を申し出ること。
 - (3) 不明な点は、作業所安全衛生管理者又は係員に確認して行うこと。

8. 物の投下、落下
 - (1) 安全な投下設備があるかまたは監視人付きでなければ、高所から物を投下しないこと。
 - (2) 工具，資材等の落下，風散については十分注意すること。

9. 火気使用

- (1) 指定した以外の場所では、喫煙を行わないこと。また、その他の火気を使用しないこと。
- (2) 作業中は、禁煙とする。
- (3) 許可を受けて火気を使用した者は、確実に残り火を始末し、その旨を係員に連絡すること。
- (4) 可燃物に近接して溶接を行う又は火気を使用する際は、耐火材で遮断し、かつ消火器等の消火設備を設置すること。

10. 整理整頓

作業中断時及び毎日の作業終了時には、必ず整理整頓を行うこと。

11. 健康管理

- (1) 定期的に健康診断を受け、常に健康には留意すること。
- (2) 暴飲暴食，睡眠不足等を避け、常に疲労回復に努めること。
- (3) 身体に異常があるときは、作業所安全衛生管理者または係員に申し出ること。

作業主任者の一般職務

1. 当社係員から施工計画又は設計図等の説明を受け、事前に作業方法の打合せを行い、作業に拘る安全に対する指示を受ける。
2. 作業方法、時期、手順及び作業員の配置を決定し、KYミーティング等を通じて作業員に対して安全指示事項の周知徹底を計る。
3. 作業開始前に作業施設、使用機械、器具、工具及び資材を点検すると共に、使用方法及び手入れについて、作業員に指導する。
4. 酸素欠乏危険作業等の特定作業については、当該作業人員及び状況を把握すると共に作業所安全衛生管理者に報告する。
5. 当該作業については直接作業を指揮し、作業中の危険防止に対する注意喚起を行う。
6. 保安帽、安全带その他の保護具の使用状況を監視し、資材等の上げ下ろしには、吊り網、吊り袋等使用させる。
7. 危険な作業を行う時は、当社係員と協議のうえ、安全通路の確保及び必要な標示をし、関係者以外の立入を禁止する処置を講ずる。
8. 作業中崩壊、爆発等危険箇所を発見した場合は、速やかに作業員を避難させる等臨機の処置を行うと共に作業所安全衛生管理者に連絡する。
9. 悪天候等で危険が予想されるときは、その旨を作業所安全衛生管理者に申し出て作業を中止する。

記載例

2008年11月20日 制定
 2012年06月15日 改訂
 2020年04月01日 改訂

安全衛生責任者選任報告

工事の種類	請負人名称	所在地	
敷地造成 工事	〇〇造園土木株式会社	東京都〇〇区△△2丁目	
役職名・氏名	工事部長 〇〇 △△	生年月日	19〇〇年〇月〇日(満〇〇歳)
選任年月日	20〇〇年〇月〇日	経験年数	〇〇年

20〇〇年〇月〇日 1次会社名
 (〇次)
 会社名

提出日

該当者情報記入

印

統括安全衛生責任者殿

該当企業名記入、企

安全衛生責任者の資格・免許

過去に担当した 貴社の現場			
所有する 資格 と 終了した 教育等 ○で囲む	職長教育	年 月受講・未受講(支店)	年 月修了・未受講(年 月受講予定)
	主任技術者 資格者	1級造園施工管理技士 1級土木施工管理技士	2級造園施工管理技士 その他()
	作業主任者	a. コンクリート造解体 b. 地山掘削 c. 土止め支保工 d. 足場 e. 鉄骨建方 f. 型枠支保工 g. 酸素欠乏作業 h. ずい等の掘削・覆工 i. コンクリ・鋼橋架設等 j. その他	
	免許	a. クレーン免許(5t以上) b. 移動式クレーン免許(5t以上)	
	技能講習	a. 玉掛け(1t以上) b. 小型移動式クレーン(1~5t) c. ガス溶接 d. 高所作業車(作業床10m以上) e. 車両系(基礎工事3t以上) f. 車両系(整地・運搬・掘削・積込3t以上) g. 車両系(解体工事3t以上) h. フォークリフト(1t以上) i. その他()	
特別教育	a. アーク溶接 b. 研削といし c. ゴンドラ d. 高所作業車(作業床10m未満) e. クレーン(1~5t) f. 建設用リフト g. コンクリートポンプ車 h. 巻き上げ機 i. 酸素欠乏作業 j. フォークリフト(1t未満) k. 移動式クレーン(1t未満) l. 車両系(3t未満) m. ローラー n. ボーリングマシン o. 電気取り扱い p. その他()		

私はこのたび貴現場の安全衛生責任者として選任されました。この事実を確認するとともに、誠実に職務を遂行することをここに誓約いたします。
 なお、上記の資格等につきましては間違いありません。

本人の署名

本人直筆の署名

印

捺印

元請 確認欄	所長印	担当者印
-----------	-----	------

記載例

2008年11月20日 制定
2012年06月15日 改訂

20〇〇年〇月〇日

雇入通知書・労働契約書等備付誓約書

契約日以降
着工日前迄

対象工事名：〇〇公園整備工事

〇〇公園整備工事作業所長 殿

工事件名、作業所名

所在地
会社名
代表者名

該当企業名記入、
企業社印

印

今般、貴社より受注いたしました工事の施工にあたり、当該現場に従事する作業員については、雇入通知書・労働契約書等必要書類を完備し、当社に備え付けいたしておりますことを誓約いたします。

また、作業員について、雇入時および定期的に健康診断を実施し、記録を備えることを誓います。なお、貴作業所で必要と認められる者については、申し出により健康診断書の提出をいたします。

元請
確認欄

所長印

担当者印

記載例

2008年11月20日 制定
2012年06月15日 改訂

20〇〇年〇〇月〇〇日

不法就労外国人等を雇用しない誓約書

契約日以降
着工日前迄

対象工事名：〇〇公園整備工事

〇〇公園整備工事 作業所長 殿

工事件名、作業所名

所在地
会社名
代表者名

該当企業名記入、
企業社印

印

今般、貴社より受注いたしました工事の施工にあたり、当社の作業員には「出入国管理及び難民認定法（入管法）」に違反して、不法に就労する外国人を雇用していないことを誓約いたします。

元請
確認欄

所長印

担当者印

記載例

2008年11月20日 制定
2012年06月15日 改訂
2020年04月01日 改訂

20〇〇年〇〇月〇〇日

墜落制止用器具（安全带）使用の誓約書

契約日以降
着工日前迄

対象工事名：〇〇公園整備工事

〇〇公園整備工事作業所長 殿

工事件名、作業所名

所在地
会社名
代表者名

該当企業名記入、企業社印

印

今般、貴社より受注いたしました工事の施工にあたり、墜落災害防止を計るため、作業員の高所作業における墜落制止用器具（安全带）の使用については、安全基準に基づき、墜落災害防止に万全を期すことを誓約いたします。

元請
確認欄

所長印

担当者印

元請確認欄 所長印 担当者印

記載例

作成日

作業所名、作業所長名

作業員名簿

(〇 年 〇 月 〇 日 作成)

事業所の名称 〇〇公園整備工事作業所

所長名 〇〇 △△ 殿

一次下請企業名

該当企業名記入、企業社印

[建退共加入の有無 有 無]

[建退共加入の有無 有 無]

フリガナ 氏名	職種	※ 雇用年月日 経験年数	生年月日 年齢	現住所 緊急連絡先	(TEL) (TEL)	最近の健康診断日 血圧	血液型	特殊健康診断日 種類	健康保険		教育・資格・免許			入場年月日 受入教育 実施年月日	建退共 手帳 所有の有無
									年金保険 雇用保険		雇入・職長 特別教育	技能講習	免許		
ソウエンタロウ 造園 太郎	造園工	20〇〇年〇月〇日 〇〇年	19〇〇年〇月〇日 〇〇歳	東京都〇〇区〇〇1-2-3 同上	03-0000-0000 (TEL)	20〇〇年〇月〇日 70~125	0		〇〇健保 厚生年金 雇用保険	××××	伐木の業務 刈払機取扱作業 高所作業車 等	車両系建設機械 玉掛 等	〇級〇〇施工管理技士 〇級建築士 技術士 等	20〇〇年〇月〇日 20〇〇年△月△日	有 無
		年月日 年	年月日 歳	(TEL) (TEL)		年月日		年月日						年月日 年月日	有 無
		年月日 年	年月日 歳	(TEL) (TEL)		年月日		年月日						年月日 年月日	有 無
		年月日 年	年月日 歳	(TEL) (TEL)		年月日		年月日						年月日 年月日	有 無
		年月日 年	年月日 歳	(TEL) (TEL)		年月日		年月日						年月日 年月日	有 無
		年月日 年	年月日 歳	(TEL) (TEL)		年月日		年月日						年月日 年月日	有 無
		年月日 年	年月日 歳	(TEL) (TEL)		年月日		年月日						年月日 年月日	有 無
		年月日 年	年月日 歳	(TEL) (TEL)		年月日		年月日						年月日 年月日	有 無
		年月日 年	年月日 歳	(TEL) (TEL)		年月日		年月日						年月日 年月日	有 無

作業員個人の社会保険加入状況の確認
健康保険欄は健康保険名称のみ記載
年金保険欄は年金保険名称のみ記載

(注) 1. ※印欄には次の記号を入れる。
現… 現場代理人 主… 作業主任者 (正副2名選任すること) 女… 女子作業員
技… 主任技術者 職… 職長 安… 安全衛生責任者 未… 18歳未満の作業員
習… 外国人技能実習生 就… 外国人建設就労者

2. 作業員名簿に記載される作業員は、当該工事に従事する見込みの者を必要最小限報告し、追加の都度この様式で提出する。
3. 経験年数は現在担当している仕事の経験年数を記入する。
4. 各社別に作成するのが原則ですが、リース機械等の運転者は一緒でもよい。
5. 資格・免許等の写しを添付すること。
6. 健康保険欄には、左欄に名称 (健康保険組合、協会けんぽ、建設国保、国民健康保険) を記載。番号の下4桁は記載しないこと。
上記保険に加入しておらず、後期高齢者である等により、国民健康保険の適用除外である場合は、『適用除外』と記載。
7. 年金保険欄には、左欄に名称 (厚生年金、国民年金等) を、各年金の受給者である場合は『受給者』と記載。
8. 雇用保険欄には、右欄に被保険者番号の下4桁を、事業主である等により適用除外である場合は左欄に『適用除外』と記載。
9. 建退共手帳所有の有無については、該当するものに○で囲む。

新規入場者就労報告書(自己申告書)

(事業主記入) ⇒ 必ず事業主(企業側)が記載下さい。入場者本人の記載欄ではありません。

〇〇公園整備工事 作業所 殿		一 次 協力会社		TEL 〇〇造園(株) 03-1234-0000						
雇用会社 (報告会社) 〇〇公園整備工事 株式会社		TEL 042-000-0000		職種 造園工		雇用者名 〇〇 △△ (印)		雇用年月日 20〇〇年 〇月 〇日		
(ふりがな) 氏 名		ぞうえん たろう 造園 太郎			大正 昭和 〇年 〇月 〇日生 平成 (〇才)					
現住所		東京都〇〇区〇〇1-2-3 TEL 03-0000-0000			家族構成 妻 夫・子供(人)・父・母					
緊急連絡先 (現住所以外)		氏名 造園 〇子 (続柄) 配偶者 住所 東京都〇〇区〇〇1-2-3			TEL 080-0000-0000					
健康診断		健康診断受診日 20〇〇年 〇月 〇日 血圧: 最高 120 最低 70 血液型 A・B・AB・O (Rh +・)			特殊健康診断受診日 年 月 日					
保険関係 (労働保険)		本人は <input checked="" type="checkbox"/> 労働者 <input type="checkbox"/> 一人親方 <input type="checkbox"/> 中小事業主 } 労災保険の <input type="checkbox"/> 加入 <input checked="" type="checkbox"/> 特別加入 <input type="checkbox"/> 未加入 (加入組合名) (労災保険番号)								
(社会保険)		健康保険: <input checked="" type="checkbox"/> 加入 (健康保険組合、協会けんぽ、建設国保、国民健康保険) <input type="checkbox"/> 未加入 年金保険: <input checked="" type="checkbox"/> 加入 (厚生年金・国民年金等) <input type="checkbox"/> 未加入 雇用保険: <input checked="" type="checkbox"/> 加入 <input type="checkbox"/> 未加入 (週20時間未満・学生・同居親族や役員)								
保有する資格		【免許】 <input checked="" type="checkbox"/> 造園施工管理技士(1級・2級) <input type="checkbox"/> 土木施工管理技士(1級・2級) <input type="checkbox"/> 造園技能士(1級・2級) <input type="checkbox"/> 移動式クレーン運転(5t以上) <input type="checkbox"/> その他()								
		【技能講習】 <input checked="" type="checkbox"/> 車両系建設機械 <input checked="" type="checkbox"/> 玉掛作業 <input type="checkbox"/> 地山掘削 <input type="checkbox"/> 土止め支保工 <input type="checkbox"/> 移動式クレーン運転(5t未満) <input type="checkbox"/> 足場組立 <input type="checkbox"/> 型枠支保工 <input type="checkbox"/> その他()								
		【特別教育】 <input type="checkbox"/> アーク溶接作業 <input type="checkbox"/> 酸欠作業 <input type="checkbox"/> 玉掛作業 <input checked="" type="checkbox"/> 刈払機作業 <input type="checkbox"/> 移動式クレーン運転(1t未満) <input type="checkbox"/> 建設用リフトの運転 <input checked="" type="checkbox"/> その他()								
【教育】		<input checked="" type="checkbox"/> 送り出し教育終了 <input checked="" type="checkbox"/> 雇入教育終了 <input checked="" type="checkbox"/> 職長教育終了								
業務経験等		当社工事への通算経験年数: <input checked="" type="checkbox"/> 1年以上 <input type="checkbox"/> 1年未満 <input type="checkbox"/> 初めて								
(本人記入)										
健康状態		治療している病気 <input type="checkbox"/> ある <input checked="" type="checkbox"/> なし 既往症・持病 <input checked="" type="checkbox"/> なし			<input type="checkbox"/> 高血圧 <input type="checkbox"/> 低血圧 <input type="checkbox"/> 糖尿病 <input type="checkbox"/> 不整脈 <input type="checkbox"/> 狭心症 <input type="checkbox"/> 腰痛 <input type="checkbox"/> 難聴 <input type="checkbox"/> 弱視 <input type="checkbox"/> その他()					
		最近の健康状態 <input checked="" type="checkbox"/> 良い <input type="checkbox"/> 悪い			<input type="checkbox"/> 気分が悪い <input type="checkbox"/> フラフラする <input type="checkbox"/> 頭が重い <input type="checkbox"/> 体がだるい <input type="checkbox"/> 熱がある <input type="checkbox"/> その他()					
送り出し教育受講日		<input checked="" type="checkbox"/> 受講した 20〇〇年 〇月 〇日 <input type="checkbox"/> 受講していない								
誓約		私は、別添教育資料に基づき、新規入場者教育を受けましたので、本申告書を提出の上、安全作業に努めます。なお、記載された個人情報の業務上の利用にはなんら異存はありません。記載事項については、相違ありません。								
		氏名(自筆) 直筆署名			年齢 〇才		直筆署名 直筆署名		現職の通算経験年数 〇年	
作業所所見		元請記入欄 元請記入欄			教育実施日(元請記入) 20〇〇年 〇月 〇日		作業所 所長印 担当者印			

※上記に記載された個人情報は、作業員の適正配置・安全衛生管理・災害発生時の連絡及び取得資格確認に使用し、他の目的には使用しません。

記載例

2008年11月20日 制定
 2010年11月01日 改訂
 2012年06月15日 改訂

元請 確認欄	所長印	担当者印
-----------	-----	------

作業所名、作業所長名

2000年 〇月 〇日

送り出し教育実施報告書

入場日前迄

事業所の名称 〇〇公園整備工事作業所

該当企業名

所 長 名 〇〇 △△ 殿 会 社 名 _____

現場代理人 (現場責任者) **該当企業現場代理人名、捺印** (印)

項 目	摘 要 →開催日時, 教育内容を記載
教育の種類	新規入場時 ・ 雇入時 ・ 作業変更時
実施日時	2000年 △月 △日 15時 0分 ~ 16時 0分 (1時間)
実施場所	当社会議室
教育方法	講義、ｽﾗｲﾄﾞ
教育内容	①. 作業所の概要と規則について ②. 保護具の使用について ③. 機械の取扱及び点検について ④. 作業の内容について 5. 緊急時の連絡、応急処置について 6. 7.
講 師	工事部長 〇〇 □□
受講者氏名	〇〇 〇〇
	△△ △△
	□□ □□
	×× ××
[受講者に氏名を自筆させること]	
資 料	

教育受講者本人の直筆署名

記載例

前回まで～今回までの累計人員を記載

2010年11月01日 制定
2012年06月15日 改訂
2020年04月01日 改訂

工事名		安全衛生作業打合簿・作業指示書							統責者 (工事責任者)	元方安全 衛生管理者	記録者										
打合日	20〇〇年〇月1日 (月) 天候予報 (はれ)	連絡調整・指導・指示事項 (危険有害要因除去・低減策)							所長印		担当者印										
作業日	20〇〇年〇月2日 (火) 天候予報 (はれ⇒曇り)																				
協力会社名	作業内容	品質関連指示事項	作業場所	使用機械 能力	必要資格 番号	人員			職長サイン	備考											
						予	実	累計													
〇〇造園	高木植栽 (H3.0 10本)	樹木の表裏に注意して立ちを意識して植栽する	中央園路	0.1BH	②	3	4	48	植穴掘削時に重機と作業員との接触を防ぐため 合図の確認を徹底する。	直筆サイン											
△△土木	U型側溝 (U-300) 布設	目地の収まりに注意する 端部に端尺物 (L300以下) が入らないようにすること	外周部	0.2BH 4tユニック	② ①, ③	5	6	19	U型側溝の吊り込み時には、専用の吊り具を 使用し、手詰め、足詰めに注意する。 有資格者によるクレーン作業を徹底し、アウトリ ガーの最大張り出し確認とクレーン設置地盤 の確認を行う。	直筆サイン											
配置図・全体略図 (別紙 有・無)		品質関連予定 (検査 立会 その他)	安全巡視記録 (良好 : ○ 不良 : × 該当無し : /)																		
現場概略図を添付 ※別紙図面添付可 (両面コピー等)		9:00~ 〇〇監督員 材料受入検査	巡視項目			指摘事項及び是正処置			巡視項目			指摘事項及び是正処置									
			1. 新規入場者教育実施者 (2) 名	○	△△土木 2名	12. 持込機械受理票	○		13. 作業半径内立入禁止措置	○		14. 作業主任者の選定	/		15. 有資格者の配置	○		16. 作業通路の確保	○		17. 現場内の整理整頓
			2. 保護帽・保護具の着用	○		3. KY活動の実施状況	○		18. 資材置場・詰所の整理整頓	○		19. 指定場所での喫煙	○		20. 車両の安全管理の徹底	○					
			4. 作業内容の周知徹底	○		5. 作業ヤードの明示	○		資材搬出入荷伴う特記事項												
			6. 立入禁止措置	○		7. 墜落防止措置	○														
			8. 開口部等の危険箇所の処置	○		9. 掘削時安全勾配の確保	○														
			10. 使用機械の始業前点検	○		11. 持込機械の定期点検	○														
			材料搬入・搬出予定			品名			時間	数量	摘要										
			ヤマザクラ H3.0			8:30	10本	4tユニック													

※必要資格の番号を記入すること。
 ①・・・刈払機取扱作業者 ②・・・伐木等の業務 (チェーンソー) ③・・・クレーン等運転 ④・・・車両系建設機械運転 ⑤・・・玉掛作業 ⑥・・・ガス溶接作業 ⑦・・・高所作業車運転
 ⑧・・・地山掘削 ⑨・・・土止め支保工 ⑩・・・型枠支保工 ⑪・・・足場組立 ⑫・・・鉄骨組立 ⑬・・・その他の資格 (資格名記入)

安全ミーティング・危険予知活動 報告書

協力会社 (グループ名)	〇〇造園	安全衛生責任者 (職長名)	〇〇 〇〇	合計	4人	統括安全衛生責任者 (所長印)	担当者 (担当者印)		
本日の作業内容・作業手順						安全指示事項			
高木植栽工						<div style="border: 2px dashed red; padding: 10px;"> <p>元請記入欄</p> <p>※当日の安全指示事項を記載</p> </div>			
どんな危険があるか? (危険性又は有害性の特定)	重篤度	可能性	評価	危険度	私たちはこうする (リスクの低減措置の実施)	重篤度	可能性	評価	危険度
① 重機と作業員との接触	×	△	×△	4	① 作業前に重機OPとの合図の確認を行い、旋回範囲内には入らないようにする。 作業範囲の区画を行い、他の作業員の進入が無いようにする。	△	○	△○	2
② 掘削箇所への作業員の転落	△	△	△△	3	② 開口部に養生又は開口部の明示を行う。	○	○	○○	1
③ 高木搬入時の吊り荷の落下	×	△	×△	4	③ 有資格者による玉掛け、クレーン作業を徹底する。 アウトリガーの全張り出しを徹底し、定格荷重を守り、転倒を防止する。	△	○	△○	2

本日の フィンガー・チェック	周囲確認	ヨシ!
-------------------	-------------	-----

フィンガー・チェック 重点実施項目(該当項目に○を付ける)	
○ (車両発進時、後退時には必ず) 「左右 ヨシ! ミラー ヨシ!」	
(梯子、脚立使用时、体重をかけ据わり具合を確認して必ず) 「安定 ヨシ! 脚元 ヨシ!」	
(草刈、芝刈作業開始前、養生ネット設置完了後には必ず) 「ネット ヨシ! 周囲 ヨシ!」	

「重篤度」の見積基準		
災害受傷程度の重大性	重篤度の見積基準	記号
極めて重大	死亡障害を伴う災害	×
重大	休業災害	△
軽微	不休災害	○

「可能性」の見積基準		
災害発生の可能性(度合)	可能性の度合の見積基準	記号
かなり起こる	半年に1回程度発生する	×
たまに起こる	1年に1回程度発生する	△
ほとんど起こらない	5年に1回程度発生する	○

「危険性」の評価

可能性の度合い	重篤度	× 極めて重大 (死亡・障害)	△ 重大 (休業災害)	○ 軽微 (不休災害)
× かなり起こる (半年に1回程度)	極めて大きい	× ×	△ × かなり大きい	○ × 中程度
△ たまに起こる (1年に1回程度)	かなり大きい	× △	△ △ 中程度	○ △ かなり小さい
○ ほとんど起こらない (5年に1回程度)	中程度	× ○	△ ○ かなり小さい	○ ○ 極めて小さい

リスクの評価と危険度のランクと低減措置検討基準

リスクの評価	見積評価基準	危険度のランク	低減措置検討基準
××	極めて大きい	5	即座に対策が必要
×△ △×	かなり大きい	4	抜本的な対策が必要
×○ △△ ○×	中程度	3	何らかの対策が必要
△○ ○△	かなり小さい	2	現時点では必要なし
○○	極めて小さい	1	対策の必要なし

ミー テ ィ ン グ 参 加 者	〇〇 〇〇	②							
	×× ××	①③							
	□□ □□								
	△△ △△								

※氏名の横に資格の番号を記入すること
 ①…刈払機取扱作業員 ②…伐木等の業務(チェーンソー) ③…クレーン等運転 ④…車両系建設機械運転 ⑤…玉掛け作業 ⑥…ガス溶接作業 ⑦…高所作業車運転 ⑧…地山掘削 ⑨…土止め支保工 ⑩…型枠支保工
 ⑪…足場組立 ⑫…鉄骨組立 ⑬…その他の資格(資格名記入)

記載例

2008年11月20日 制定
2012年06月15日 改訂

20〇〇年〇月〇日

持込機械等 **移動式クレーン
車両系建設機械** 等 使用届

入場日前迄

事業所の名称 〇〇公園整備工事作業所

一次会社名

該当企業名

所 長 名 〇〇 △△

持込会社名

該当企業名

(一 次)
代 表 者 名

該当企業名、捺印

印

作業所名、作業所長名

TEL

このたび、下記機械等を裏面の点検表により、点検整備の上持込・使用しますので、お届けします。
なお、使用に際しては関係法令に定められた事項を遵守します。

使 用 会 社 名				代 表 者 名			
△△土木㈱				〇〇 〇〇 印			
機 械	名 称	メーカ-	規 格 ・ 性 能		製 造 年	管理番号 (整理番号)	
	〇-〇〇	コベルコ	0.13m3積		2018年	××-××	
持込年月日	年 月 日	使用場所	自 社 ・ リ ー ス の 区 別				
搬出予定年月日	年 月 日		自 社 ・ リ ー ス				
運 転 者 (取扱者)	氏 名		資 格 の 種 類				
	(正)	〇△ 〇△	車両系建設機械 (技能講習終了)				
	(副)	×〇 ×〇	車両系建設機械 (技能講習終了)				
自 主 効 期 査 限	年次	〇〇年〇月〇日	移動式クレーン等の 性能検査有効期限	必要事項記載 年 月 日	自 動 車 検 査 証 有 効 期 限	必要事項記載 年 月 日	
	月次	年 月 日					
	特 定	年 月 日					
任 意 保 険	加入額	対人	千円	搭 乗 者	千円	有 効 期 限	
		対物	千円	そ の 他	千円	年 月 日	
機械等の特性・その他その 使用上注意すべき事項		留意事項記載					
元 請 確 認 欄			受 理 番 号		受 理 証 確 認 者		
所長印		担 当 者	001		〇〇年〇月〇日		
		担当者印					

持込時の点検表

所有会社名			代表者名		
△△土木㈱			〇〇 〇〇 印		
移動式クレーン等			車両系建設機械等		
点検事項	点検結果		点検事項	点検結果	
	(a)	(b)		(a)	(b)
A クレーン部 (上部旋回体)	安全装置	巻過防止装置		旋回	
		過負荷防止装置		バケツト	
		フックのはずれ止め		ブーム・アーム	
		起伏制御装置			
		旋回警報装置			
	制御装置・作業装置	主巻・補巻		警報装置	
		起伏・旋回		アウトリガ	
		クラッチ		ヘッドガード	
		ブレーキ・ロック		照明	
		ジブ		操作装置	
	その他	滑車		バケツト・ブレード	
		フック・バケツト		ブーム・アーム	
		ワイヤロープ・チェーン		ジブ	
		玉掛用具		リダー	
		操作装置		ハンマ・オーガ・ハイクロ	
B 車両部 (下部走行体)	安全装置等	性能表示		油圧駆動装置	
		照明	必要事項記載	ワイヤロープ・チェーン	必要事項記載
		ブレーキ		つり具等	
		クラッチ		滑車	
		ハンドル		ブレーキ	
	走行部	タイヤ		駐車ブレーキ	
		クローラ		ブレーキロック	
		警報装置		クラッチ	
		各種ミラー		操縦装置	
		方向指示器		タイヤ・鉄輪	
C ゴンドラ	前後照灯		クローラ		
	左折プロテクター		配電盤		
	アウトリガ		配線		
	昇降装置		絶縁		
	ベッセル		アース		
D 安全装置	後方監視装置				
	突りょう				
	作業床				
E 作業装置	昇降装置				
	電気装置				
	ワイヤ・ライフライン				
F 走行部					
G 電気装置					
H その他					
(a)	点検日	年 月 日 点検者	点検日	年 月 日 点検者	印
必要事項記載					

機 械 名

- (1) クレーン
- (2) 移動式クレーン
- (3) デリック
- (4) エレベーター
- (5) 建設用リフト
- (6) 高所作業者
- (7) ゴンドラ
- (8) ブル・ドーザー
- (9) モーター・グレーダー
- (10) トラクターショベル
- (11) ざり積機
- (12) スクレーパー
- (13) スクレーブ・ドーザー
- (14) パワー・ショベル
- (15) ドラグ・ショベル (油圧ショベル)
- (16) ドラグライン
- (17) クラムシェル
- (18) バケツト掘削機
- (19) トレンチャー
- (20) コンクリート圧砕機
- (21) くい打機
- (22) くい抜機
- (23) アース・ドリル
- (24) リバース・サキューション・ドリル
- (25) せん孔機
- (26) アース・オーガ
- (27) ペーパー・ドレーン・マシン
- (28) 地下連続壁施工機械
- (29) ローラー
- (30) クローラドリル
- (31) ドリルジャンボ
- (32) ロードヘッダー
- (33) アスファルトフィニッシャー
- (34) スタビライザ
- (35) ロードプレーナー
- (36) ロードカッター
- (37) コンクリート吹付機
- (38) ボーリングマシーン
- (39) 重ダンブトラック
- (40) ダンブトラック
- (41) トラックミキサー
- (42) 散水車
- (43) 不整地運搬車
- (44) コンクリートポンプ車
- (45) その他

(注)


1. 持込機械等の届け出は、当該機械を持ち込む会社（貸与を受けた会社が下請の場合はその会社）の代表者が所長に届け出ること。
2. 点検表の点検結果欄には、該当する箇所へレ印を記入すること。
3. 自社の点検表にて点検したものは、その点検表を貼付する（転記の必要はなし）。
4. 機械名(1)から(6)まではA、B欄を、(7)はC欄を、(8)から(38)まではD、E、F、G欄を、(39)から(43)まではB欄を、(44)はB、D、E欄を使用して点検すること。
5. 点検結果の(a)は、機械所有会社の確認欄とし、(b)は持込会社又は機械使用会社の確認欄とする。元請が確認するときは、(b)の欄を利用すること。

記載例

小型移動式クレーン及びクレーン作業打合表

作業日	2000年 〇月 〇日		
作業内容	遊具設置工事における部材組み立て作業		
作業場所及び運行経路	別紙作業帯図による		
使用機種	コベルコ RK120-3 (フック重量 0.2 t)		
吊荷の形状と重量	形状 H鋼 L=4000	重量 1.6 t	
作業半径・定格荷重	作業半径 10m	定格荷重 1.95t	
余裕	定格荷重 - (吊荷重量 + フック重量) = 0.15t		
作業所周辺の状況	道路まで (5.5) m	近接構造物まで () m	
	周辺民家まで (40) m	その他構造物まで () m	
	ジブの使用 (有 ・ 無)		
接地面の強度と養生	旋回方向 (右旋回 ・ 左旋回 ・ 両旋回)		
	地盤 (地山 ・ 舗装 ・ 構台 ・ その他)		
	アウトリガー (全張出し ・ 中間張出し) ・ 拡幅式クローラークレーン (全拡張)		
機械の所属会社	自 ・ リース 会社名		
使用会社	会社名 〇 〇 造園	運転者名 〇 〇 〇 〇	
指揮系統	工事担当職員	業者作業指揮者	見張員
			合図者
			玉掛者
立入禁止の措置	カラーコーン ・ トラロープ ・ A型バリケード ・ その他		
架空線・埋設の確認	(無) ・ 有 (電気 ・ ガス ・ 水道 ・ 下水 ・ その他)		
信号合図	手合図 ・ 無線 ・ 笛 ・ メガホン		
玉掛方法	あだ巻き ・ 目通し吊り ・ はかま ・ あやがけ ・ モッコ		
玉掛用具	ワイヤー (分本) ・ ナイロンスリング (100mm 2本) ・ チェーン (本)		
	シャックル ・ イーグル ・ フック ・ その他		

作業帯図及び略図 (作業動線 ・ クレーン配置 ・ 合図者位置 ・ 仮囲い等)



クレーン作業指示書

〇 〇 〇 〇 殿

作業所 指示者 (〇 〇 〇 〇)

労働安全衛生規則第667条 第2項により下記事項を通知いたしますので遵守方お願いします。

記

作業内容 ・ 指揮系統 ・ 信号合図等は上記による

その他、労働災害防止のため必要な事項

- 1 作業開始前の点検を実施すること。
- 2 クレーンフックの外れ止め装置を確認すること。
- 3 アウトリガー (全張出し) 、クローラークレーンは拡張を確認し、しっかりと据え付けること。
・ 全張り出し出来ない場合、職員の許可を得ること。
・ 設置地盤の強度が不明の場合、職員に問い合わせること。
- 4 合図者の合図を確認してから操作すること。
・ カウンターウエイトの旋回範囲に人、物のないことを確認する。
・ 吊上げ ・ 吊下げ中、吊荷の真下に人のいないことを確認する。
- 5 定格荷重を越える荷重をかけて使用しないこと。
- 6 ジブの傾斜角の範囲を越えて使用しないこと。
- 7 ジブ・吊荷が接触するおそれがあるときは、監視員の配置を申し出ること。
- 8 ジブを伸ばしたままで運転席を離れないこと。

定格荷重表を添付し当該工事での作業可能範囲の確認を行うこと

●ブーム/アウトリガ使用時

アウトリガ張出し高 作業半径	アウトリガ最大張出し(4.7m/全開)					アウトリガ中間張出し(4.3m/開片)							
	5.3m	8.0m	12.7m	16.4m	20.1m	23.8m	5.3m	8.0m	12.7m	16.4m	20.1m	23.8m	
1.0m	1200(4.90)	800(4.90)					1200(4.90)	800(4.90)					
1.5m	1200(4.90)	800(4.90)	600(4.90)				1200(4.90)	800(4.90)	600(4.90)				
2.0m	1200(4.90)	800(4.90)	600(4.90)	500(4.90)			1200(4.90)	800(4.90)	600(4.90)	500(4.90)			
2.5m	1000(4.90)	800(4.90)	600(4.90)	500(4.90)	4.70		1000(4.90)	800(4.90)	600(4.90)	500(4.90)	4.70		
3.0m	820(4.90)	600(4.90)	600(4.90)	500(4.90)	4.70		820(4.90)	600(4.90)	600(4.90)	500(4.90)	4.70		
3.5m	700(4.90)	600(4.90)	600(4.90)	500(4.90)	4.70	3.20	700(4.90)	600(4.90)	600(4.90)	500(4.90)	4.70	3.20	
4.0m	610(4.90)	600(4.90)	600(4.90)	500(4.90)	4.70	3.20	610(4.90)	600(4.90)	600(4.90)	500(4.90)	4.70	3.20	
4.5m		535(4.90)	530(4.90)	500(4.90)	4.50	3.20		535(4.90)	530(4.90)	500(4.90)	4.50	3.20	
5.0m		4.70	4.65	4.60	4.05	3.20		4.70	4.65	4.60	4.05	3.20	
5.5m		4.15	4.15	4.20	3.70	3.20		4.15	4.15	4.20	3.70	3.20	
6.0m		3.75	3.70	3.80	3.40	3.00		3.75	3.70	3.80	3.40	3.00	
7.0m		3.05	3.00	3.20	2.90	2.60		3.05	3.00	3.20	2.90	2.60	
8.0m		2.70/2.7m	2.45	2.65	2.50	2.25		2.60/2.7m	2.40	2.65	2.50	2.25	
9.0m			2.05	2.25	2.20	1.95			1.90	2.10	2.15	1.95	
10.0m			1.70	1.90	1.95	1.75			1.60	1.70	1.75	1.75	
11.0m			1.35	1.60	1.75	1.55			1.20	1.35	1.45	1.50	
12.0m				1.25/1.14m	1.35	1.45	1.40			1.10/1.14m	1.15	1.20	1.30
13.0m					1.15	1.25	1.25				0.90	1.00	1.10
14.0m					0.98	1.05	1.15				0.75	0.85	0.95
15.0m					0.83	0.92	1.00				0.60	0.70	0.80
16.0m						0.79	0.86					0.50	0.70
17.0m						0.67	0.75					0.50	0.60
18.0m						0.58	0.65					0.40	0.50
19.0m							0.50/18.7m					0.35/18.7m	0.40
20.0m							0.48						0.35
22.0m							0.35						
22.3m							0.32						
最大ブーム角度	0°	0°	0°	0°	0°	0°	0°	0°	0°	0°	0°	0°	0°

※現場にて指示内容を変更した場合は、所長又は、工事主任の承認を受ける。

指示事項

クレーン運転者	受領サイン	直筆サイン	免許証番号	記載
---------	-------	-------	-------	----

印



記載例

車両系建設機械作業打合表

作業日	〇〇〇〇年 〇月 〇日 (〇)				
交通規制方法	通行止め・片側交互通行・幅員減少・その他				
立入禁止処置	カラーコーン・トラロープ・A型バリケード・その他				
地形	平地・傾斜地()%・段差地・作業面(広い)・狭い				
地質	硬岩・軟岩・礫・砂礫・シルト・粘性土・泥炭・その他				
架空線・埋設の確認	無・有(電気・ガス・水道・下水・その他)				
上記の保護方法	試掘・立会・その他				
転倒危険箇所	無・有				
転倒防止措置					
作業方法			安全上の留意点		
丁張りからの下がり900mm(GL-700)にてバックホウにて掘削を行う。			重機と作業員との接触の防止のため合図の確認を徹底する。		
暗渠排水管敷設後、単粒砕石で埋め戻す。			単粒砕石の搬入用ダンプの掘削路への転落を防止するため誘導員を配置する。		
使用機械					
機械名及び使用目的	能力	台数	使用会社	運転者	必要資格
バックホウ	0.25m ³ 積	1	〇〇造園	〇〇 〇〇	車両系
ダンプトラック	2 t	1	〇〇造園	△△ △△	普通免許

作業帯図及び略図(作業動線・機械配置・合図者位置・仮囲い等)

図面添付

作業帯の概略図を添付し作業動線、クレーン配置、合図者位置、作業区画を明記する

作業	必要資格
油圧ショベル	車両系建設機械
	・機体重量3t未満 : 特別教育 ・機体重量3t以上 : 技能講習
クレーン	移動式クレーン
	・吊上荷重1t未満 : 特別教育 ・吊上荷重1t以上5t未満 : 技能講習
玉掛け	玉掛け
	・吊上荷重1t未満 : 特別教育 ・吊上荷重1t以上 : 技能講習

車両系建設機械作業指示書

〇 〇 〇 〇 殿 作業所 指示者 (〇〇 〇〇)

下記事項を通知いたしますので遵守方お願いします。

記

作業内容・指揮系統・合図等は上記による

その他、労働災害防止のため必要な事項

- 作業開始前の点検を実施すること。
- 作業中重機オペレーターと作業員との合図の確認を徹底し旋回範囲内は、立入禁止とする。
- 油圧式バックホウの用途外使用については、当社職員の許可を得ること。
- 油圧式バックホウの用途外使用を行う際には、次の規格を満たすこととする。
 - 作業の性質上やむを得ないとき又は安全な作業の遂行上必要なとき
 - その際の吊り荷重は最大 1 t とし、平積バケット容量×1.8 t 未満とする。
- 移動式クレーン仕様バックホウで吊り荷作業を行う際には、別途小型移動式クレーン及びクレーン作業打ち合わせ表を併せて作成し打ち合わせを行うこと。
- その他打ち合わせにない不測の事態が発生した場合は速やかに、職員に連絡すること。

指示事項 ※現場にて指示内容を変更した場合は、所長又は、工事主任の承認を受ける。

印

所長印

担当者印

機械運転者	受領サイン	直筆サイン	免許証番号	記載
-------	-------	-------	-------	----

重機作業計画書

作業時間を入力 作業内容を入力 2019年 打合せした日にちを入力 担当者

協力会社名: △△造園 (所長印) 担当者印

【重機配置図】 作成した協力会社名を入力

作業予定日を入力(最大で1週間以内とする)

作業場所を入力

玉掛資格者を入力

指揮者又は誘導員を入力

資格者証の番号を入力

曜日を入力

日付を入力

安全注意事項及び指示事項を記入し、周知徹底する。

1号機オペレーターに直筆でサインを貰うこと。

2号機オペレーターに直筆でサインを貰うこと。

打合せ参加者に直筆でサインを貰うこと。

日付を入力

作業所名: ○○○作業所

作業内容	排水工事(雨水樹設置, 配管)	作業日 (MAX 1週間)	2019年7月24日 ~ 2019年7月30日
打合せ日	2019年7月22日(月)	作業場所	1工区全体

NO	作業時間	作業内容(詳細)	オペレーター	資格者証番号	指揮者・誘導員	玉掛資格者
1	8:20 ~ 17:00	雨水樹(掘削~床付~砕石基礎~樹設置PC製品)	田中 次郎	45-11040	中村 四郎	佐藤 六郎
2	8:20 ~ 17:00	排水管VU200布設(掘削~床付~砂基礎~VU200~砂埋戻し)	山口 三郎	50-23580	吉田 五郎	

☆毎日の重機作業の確認事項	日付	24	25	26	27	28	29	30	備考
元請確認者氏名: 西武 太郎	曜日	水	木	金	土	日	月	火	
オペレーター氏名: NO 1 田中 次郎 NO 2 山口 三郎	該当者	元	オ	元	オ	元	オ	元	オ
<input type="checkbox"/> 作業開始前に関係者に周知させているか?	1	○	○	○	○	○	○	○	
<input type="checkbox"/> 重機に作業が行われているか?	1	○	○	○	○	○	○	○	
<input type="checkbox"/> 始動前に点検しているか?	1	○	○	○	○	○	○	○	
<input type="checkbox"/> 立入禁止区域で行われているか?	1	○	○	○	○	○	○	○	
<input type="checkbox"/> 資格者証を提示しているか?	1	○	○	○	○	○	○	○	
<input type="checkbox"/> 合図を合せているか?	1	○	○	○	○	○	○	○	
<input type="checkbox"/> シートベルトを着用しているか?	1	○	○	○	○	○	○	○	
<input type="checkbox"/> 地下埋設物の確認しているか?	1	○	○	○	○	○	○	○	
<input type="checkbox"/> 架空線近接作業の有無を確認しているか?	1	○	○	○	○	○	○	○	
<input type="checkbox"/> 運転席を離れる際は、エンジンを停止し、鍵を抜いているか?	1	○	○	○	○	○	○	○	

☆移動式クレーン作業遵守事項及び確認事項	曜日	水	木	金	土	日	月	火	備考
オペレーター及び玉掛者(合図者) 確認事項	該当者	元	オ	元	オ	元	オ	元	オ
<input type="checkbox"/> 作業開始前にKYミーティングで作業内容, 手順を確かめたか?	1	○	○	○	○	○	○	○	
<input type="checkbox"/> 作業開始前に安全装置の作動を確かめたか?	1	○	○	○	○	○	○	○	
<input type="checkbox"/> 吊钩(バックホウを含む)を使用する場合は、必ず確認すること。	1	○	○	○	○	○	○	○	
<input type="checkbox"/> 玉掛者は、必ず確認すること。	1	○	○	○	○	○	○	○	
<input type="checkbox"/> 作業開始前に据付地盤を確かめているか(傾斜地は禁止)?	1	○	○	○	○	○	○	○	
<input type="checkbox"/> クレーンの設置地盤(アウトラガー)他転倒防止の確認は良いか?	1	○	○	○	○	○	○	○	
<input type="checkbox"/> 3.3.3運動を実施しているか?	1	○	○	○	○	○	○	○	
<input type="checkbox"/> バックホウでの揚重(玉掛者は、『ブレード切替』を確認したか?)	1	○	○	○	○	○	○	○	
<input type="checkbox"/> 容易にフィンガーチェックを行っているか?	1	○	○	○	○	○	○	○	
<input type="checkbox"/> 走行中にブーム・ブレードの操作を行っているか?	1	○	○	○	○	○	○	○	
<input type="checkbox"/> 運転席を離れる際は、エンジンを停止し、鍵を抜いているか?	1	○	○	○	○	○	○	○	

使用する重機の種類, 能力等の確認		作業条件						判定	私は、始業前チェック項目の点検及び重機作業計画の内容を関係者と打合せを行い、確認し、作業にあたり、関係法令及び作業所の安全指示事項を遵守して、安全作業にて作業を行います。	
NO	バケット容量及び規格	使用重機	メーカー	①作業半径	②定格荷重	③吊荷荷重	④玉掛用具	⑤吊重量(③+④)	⑥定格荷重×0.89	
1	0.2 m ³	バックホウ	クボタ	3.00 m	0.90 t	0.70 t	0.01 t	0.71 t	0.80 t	合
2	0.1 m ³ ・t	バックホウ	CAT					0.00 t	0.00 t	合

打合せ参加者サイン: 西武造園株式会社, 西武緑化管理株式会社

自動計算します。安全率89%を勧察しています。

【安全注意事項】 元請指示事項

- 1号機オペレーターの運転経験年数を入力。
- 2号機オペレーターの運転経験年数を入力。
- 打合せ参加者に直筆でサインを貰うこと。

日付を入力

1号機オペレーターの運転経験年数を入力。

2号機オペレーターの運転経験年数を入力。

打合せ参加者に直筆でサインを貰うこと。

日付を入力

作業所名: ○○○作業所



クレーン機種一覧 各クレーンの種類をクリックすると機種一覧が見られます

ラフタークレーン



リーチタワークレーン



トラッククレーン(箱型ブーム)



トラッククレーン(ラチスブーム)



オールテレーンクレーン



車両積載型クレーン



クローラクレーン(ラチス式)



クローラクレーン(テレスコピック式)



カニクレーン



レッカー型トラッククレーン



クレーン仕様油圧シャベル

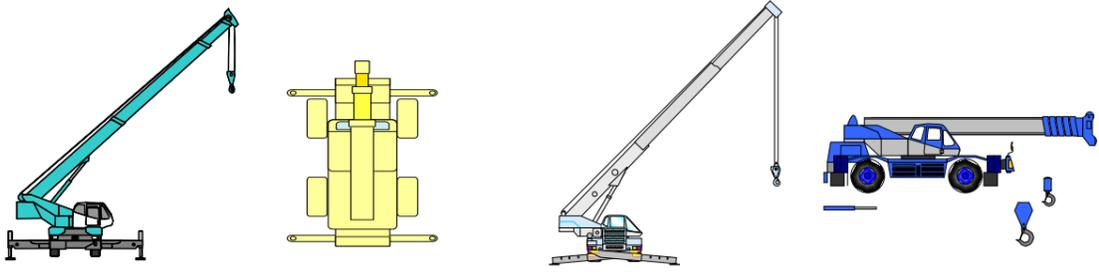


PC75UU

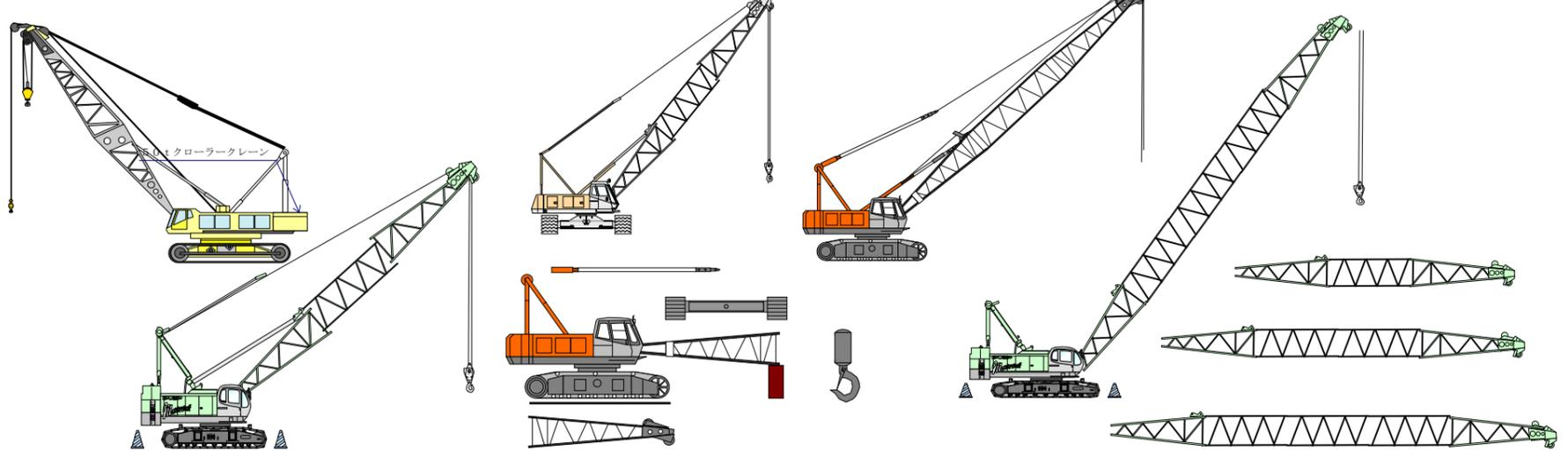
軌陸両用クレーン



ラフタークレーン



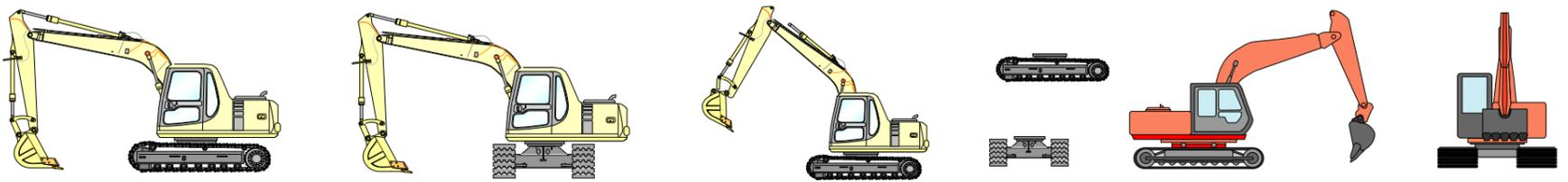
クローラクレーン



車両積載型クレーン(ユニック車)




クレーン仕様油圧ショベル



人物

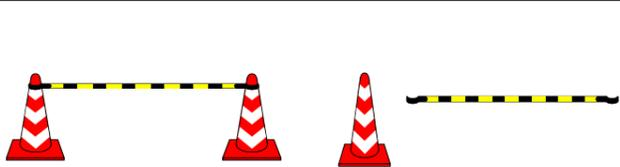
合図者・誘導員



作業員



機材・資材



記載例

2008年11月20日 制定
2012年06月15日 改訂

20〇〇年〇月〇日

持込機械等 [電動工具
電気溶接機] 等 使用届

着工日前迄

事業所の名称 〇〇公園整備工事作業所

一次会社名 _____

所 長 名 〇〇 △△ 殿

持込会社名 _____

該当企業名記入、企業社印

作業所長（現場代理人）の名前

(次)
代表者名 _____

印

TEL _____

このたび、下記機械等を裏面の点検表により、点検整備のうえ持込・使用しますので、お届けします。
なお、使用に際しては関係法令に定められた事項を遵守します。

記

番号	機 械 名	規 格 性 能	管理番号	持 込 年 月 日	点 検 者	取 扱 者
			受理番号	搬出予定年月日		
1				年 月 日		
				年 月 日		
2				年 月 日		
				年 月 日		
3				年 月 日		
				年 月 日		
4				年 月 日		
				年 月 日		
5				年 月 日		
				年 月 日		
6				年 月 日		
				年 月 日		
7				年 月 日		
				年 月 日		
8				年 月 日		
				年 月 日		
9				年 月 日		
				年 月 日		
10				年 月 日		
				年 月 日		
機械の特性、その他その 使用上注意すべき事項						
元 請 確 認 欄			受 理 番 号	受 理 証 確 認 者		
		担 当 者		年 月 日		

持込時の点検表

点検 年 月 日

機 械 名

電 動 工 具 ・ 電 気 溶 接 機 等										
番号	1	2	3	4	5	6	7	8	9	10
点検事項										
ア ー ス 線										
接 地 ク ラ ン プ										
キ ャ ッ プ タ イ ヤ										
コ ネ ク タ										
接 地 端 子 の 締 結										
充 電 部 の 絶 縁										
自 動 電 撃 防 止 装 置										
絶 縁 ホ ル ダ ー										
溶 接 保 護 面										
操 作 ス イ ッ チ										
絶 縁 抵 抗 測 定 値										
各 種 ブ レ ー キ の 作 動										
手 す り ・ 囲 い										
フ ッ ク の は ず れ 止 め										
リ イ ヤ ー ロ ー フ ・ チ ェ ーン										
滑 車										
回 転 部 の 囲 い 等										
危 険 表 示										
そ の 他										

- (1) 電動カンナ
- (2) 電動ドリル
- (3) 電動丸のこ
- (4) グラインダー等
- (5) アーク溶接機
- (6) ウインチ
- (7) 発電機
- (8) トランス
- (9) コンプレッサー
- (10) 送風機
- (11) ポンプ類
- (12) ミキサー類
- (13) コンベヤー
- (14) 吹付機
- (15) ボーリングマシーン
- (16) 振動コンパクター
- (17) バイブレーター
- (18) 鉄筋加工機
- (19) 電動チェーンブロック
- (20) その他

必要事項記載

(注)

1. 持込機械等の届け出は、当該機械を持ち込む会社（貸与を受けた会社が下請の場合はその会社）の代表者が所長に届け出ること。
2. 点検表の点検結果欄には、該当する箇所へレ印を記入すること。
3. 絶縁抵抗の測定については、測定値（MΩ）を記入すること。
4. 持込機械届受理証を所持機械に貼付すること。

記載例

2008年11月20日 制定
2012年06月15日 改訂
2020年04月01日 改訂

2000年0月0日

年少者就労届

着工日前迄

対象工事名：〇〇公園整備工事

〇〇公園整備工事 作業所長 殿

作業所長（現場代理人）の名前

該当企業名記入、企業社印

所在地
会社名
代表者名

貴作業所の工事を施工するにあたり、下記の者は満18才未満ですが、年少者使用同意書、年齢証明書（住民票抄本可）を提出の上、当社の責任において就労させますのでお届けします。なお、危険または有害な業務には就労させません。（満16歳未満の者には、親の承諾書を添付し就労させます。）

記

氏名	生年月日	現住所	電話番号
	年 月 日 (歳)		- -
	年 月 日 (歳)		- -
	年 月 日 (歳)		- -
	年 月 日 (歳)		- -
	年 月 日 (歳)		- -
	年 月 日 (歳)		- -

該当者が入場する場合、記載

元請
確認欄

所長印 担当者印

記載例

2008年11月20日 制定
2012年06月15日 改訂
2014年09月01日 改訂
2020年04月01日 改訂

2000年0月0日

高齢者就労届

着工日前迄

対象工事名：〇〇公園整備工事

〇〇公園整備工事 作業所長 殿

作業所長（現場代理人）の名前

該当企業名記入、企業社印

所在地
会社名
代表者名

下記の者は満65歳以上ですが、当社の責任において就労させますのでお届けします。

記

氏名	生年月日	現住所	電話番号
	年 月 日 (歳)		- -
	年 月 日 (歳)		- -
	年 月 日 (歳)		- -
	年 月 日 (歳)		- -
	年 月 日 (歳)		- -
	年 月 日 (歳)		- -

※安衛法第62条(中高年齢者についての配慮) において

事業者は、中高年齢者その他労働災害の防止上その就業に当たって特に配慮を必要とする者については、これらの者の心身の条件に応じて適正な配置を行うように努めなければならない。とあるので、状況に応じた適正配置等の措置を行うように。

元請
確認欄

記載例

2008年11月20日 制定
2012年06月15日 改訂

元請 確認欄		
-----------	---	---

着工日前迄

2000年 〇月 〇日

工 事 用 車 両 届

事業所の名称 〇〇公園整備工事作業所

一次会社名

該当企業名

所 長 名 〇〇 △△ 殿

使用会社名

該当企業名

作業所長（現場代理人）の名前

（ 次）
現場代理人
（現場責任者）

該当企業代理人名、捺印

印

下記の通り車両を運行しますので、お届けいたします。

使用期間	年 月 日 ~		年 月 日	
所有者氏名			安全運転管理者氏名	
車 両	型 式			車 両 番 号
	車 検 期 間	年 月 日 ~		年 月 日
運 転 者	氏 名	生 年 月 日		年 月 日
	住 所			
	免許の種類	免 許 番 号		
自 賠 責	保険会社名	証 券 番 号		
	保 險 期 間	年 月 日 ~		年 月 日
任 意 保 険	保険会社名	証 券 番 号		
	対人	万円	対物	万円
	搭乗者	万円		
保 險 期 間	年 月 日 ~		年 月 日	
運 行 経 路	自 ~ 経由		~ 経由 ~ 至	

- (注) 1. この届出書は車両1台ごとに提出すること。
2. この届出書に「任意保険」の証書(写)を添付し提出すること。
3. マイクロバス等についても記載すること。
4. 運転者が変わった場合はその都度届出ること。

運 行 経 路 図

距 離	km
所要時間	時 分
(片 道)	

運 行 順 路	
略	(道路、主な建物、目標物等を記入の上、できるだけ分かりやすく記入して下さい。)
図	

元 請 確認欄	
------------	--

記載例

2008年11月20日 制定
2012年06月15日 改訂

元請 確認欄		
-----------	--	--

着工日前迄

2000年 〇月 〇日

危険物・有害物持込使用届

事業所の名称 〇〇公園整備工事作業所

一次会社名

該当企業名

所長名 〇〇 △△ 殿

使用会社名

該当企業名

作業所長（現場代理人）の名前

（次）
現場代理人
（現場責任者）

該当企業代理人名、捺印

印

このたび、下記の危険物・有害物を持込使用するのでお届けします。なお、使用に際しては、関係法規定められた事項を遵守するとともに盗難防止に努めます。

使用材料	商品名	メーカー名	搬入量	種類	含有成分
工事名及び使用場所	(災害又は健康障害の発生しやすい場所は必ず記入する)				
保管場所			使用機械 又は工具		
使用期間	年 月 日 ~ 年 月 日 (予定)				
作業主任者	(屋内作業場、タンク等で許容消費量の有機溶剤を取り扱う作業又は特定化学物質等を取り扱う作業は技能講習修了者)				
危険物取扱責任者	(消防法で決められた量以上を貯蔵する場合は、危険物取扱の免許取得者)				
換気方法・種類	(主なものを記入する。詳細は別に計画書を作成する)				
備考	(防毒マスクなどの使用又は他の職種に関係ある事項などを記入する)				

(注) 1. 商品名、種別、含有成分等は材料に添付されているラベル成分表等から写し、記入してください。

- 危険物とは、ガソリン、軽油、灯油、プロパン、アセチレンガスなどをいう。
- 有害物とは、塗装、防水などに使用する有機溶剤、特定化学物質などをいう。

記載例

2008年11月20日 制定
2012年06月15日 改訂

元請 確認欄		
-----------	--	--

着工日前迄

2000 年 0 月 0 日

火 気 使 用 願

事業所の名称 〇〇公園整備工事作業所

一次会社名

該当企業名

所 長 名 〇〇 △△ 殿

使用会社名

該当企業名

作業所長（現場代理人）の名前

（次）

現場代理人

（現場責任者）

該当企業代理人名、捺印

印

下記の要領で火気を使用したく許可願います。なお、火気使用の終了時には、必ずその旨を報告致します。

使用場所			
使用目的	溶接、溶断、圧接、防水、乾燥、採暖、湯沸、	使用期間	月 日～ 月 日
	炊事、その他（ ）	使用時間(原則)	時 分～ 時 分
火気の種類	電気、ガス、灯油、重油、木炭、薪、その他（ ）		
管理方法	消火器、防火用水、消化砂、防災シート、受皿、標識、監視 取扱上の注意（ ）		
火元責任者 (後始末巡回者)			
火気使用責任者			

※ 使用目的、火気の種類、管理方法は該当事項を○で囲んで下さい。

許可第 号	(許可年月日)	年 月 日
火気使用許可	防火管理者	印
	担当係員	印
許可条件	1. 火花及び切断屑は必ず受皿で受けること。 2. 作業場所には粉末消火器を配置すること。 3. 作業終了後は火がないことを確認すること。 4. 5.	

※ 毎日時間で管理する場合は、この様式を参考にして書式を作成して下さい。

記載例

2008年11月20日 制定
2012年06月15日 改訂

月度 安全衛生計画表															安全衛生重点目標										当 社 作 成										〇〇公園整備工事 作業所																	
工 事 件 名 〇〇公園整備工事															※支店										安全衛生責任者名		印																									
工 期		自 至		引渡し日		作成日																																														
日 付	曜 日	28	29	30	31	1	2	3	4	5	6	7	8	9	10	11	12	13	14	15	16	17	18	19	20	21	22	23	24	25	26	27	28	29	30	31	1	2														
支店主行事																																																				
行 事																																																				
安全衛生協議会は月に1回以上開催する事		当 社 作 成																																																		
旬 間 目 標		上旬					中旬					下旬																																								
重点目標にそった項目を掲げる																																																				
工種・内容数量は必ず記入の事		当 社 作 成																																																		
安全衛生当番																																																				
安全推進員																																																				
工 程	作業実線																																																			
	----- 工種、内容 ----- 数 量	当 社 作 成																																																		
工 程	作業実線																																																			
	----- 工種、内容 ----- 数 量	当 社 作 成																																																		
工 程	作業実線																																																			
	----- 工種、内容 ----- 数 量																																																			

注意 安全衛生協議会議事録に添付して報告のこと ※5S運動 整理・整頓・清掃・清潔・躰 ※ 工事件名は必ず記入の事。

元請 確認欄	
-----------	--

年 月 日

事業所安全衛生管理計画書

事業所の名称 _____ 一次会社名 _____

所長名 _____ 殿 使用会社名 _____

(次)
現場代理人
(現場責任者) _____ 印

工 事 名 称			
1 工 事 内 容	イ 工 種		
	ロ 工 事 内 容		
	ハ 工 期	年 月 日 ~ 年 月 日	
	ニ 主な持込機械・設備等		
2 店 社 全 衛 生 管 理 体 制	店社による安全パトロール実施予定		有 (月 回) 予定なし
	[安全衛生担当役員]		[工事担当役員]
	役職	氏名	氏名
	[安全衛生担当責任者]		[工事担当責任者]
	役職	氏名	氏名
	[安全衛生担当者]		[工事担当者]
役職	氏名	氏名	
[現場代理人]		氏名	
安全衛生責任者		氏名	
[職長]	[次下請]	[次下請]	[次下請]
氏名	氏名	氏名	
作業員数 (名)		作業員数 (名)	作業員数 (名)

記載例

2008年11月20日 制定
2012年06月15日 改訂

3 作業手順書	作業手順書の名称		提出（作成予定）年月日
	作成済 （提出済）		年 月 日
			年 月 日
	作成予定		年 月 日
			年 月 日
		年 月 日	

4 安全衛生教育の計画	No	教育内容	実施時期	備考
5 健康診断の計画	No	健康診断内容	実施時期	備考
6 重点的に実施しようとする活動	No	実施内容と活動予定		備考

事業主パトロール点検表

作業所

現場責任者 殿

下記の通り、当社パトロールを実施したので、報告致します。

点検日	年 月 日		工 種
点検者	会 社 名		役 職
	() 次		氏 名
安全自主パトロール点検結果	指摘事項 (点検者記入)		処置内容 (職長記入)
	元請 (又は他業者) への意見・コメント		処置内容 (現場責任者記入)
品質自主パトロール結果	指摘事項 (点検者記入)		処置内容 (職長記入)
	元請 (又は他業者) への意見・コメント		処置内容 (現場責任者記入)
元請のコメント			

※毎月1回実施し、元請けの現場責任者に提出すること。

現場責任者

※保管は作業所にて行う。

/

事業主パトロールチェックリスト

本日の作業内容		本日の人員 人	
管理項目	点検項目	評判	価定
安全衛生	管理	1. 安全提出書類綴りの確認	
		①作業員名簿一覧表の記入に漏れがないか	
		②新規入場教育の実施状況の確認	
		③機械・器具持ち込み使用届けの確認	
		④安全衛生協議会事項周知報告書の確認	
	面	2. 有資格者は適正に配置されているか	
		3. 高所作業に65歳以上が就労していないか	
		4. 作業手順書は作成されているか	
		5. 施工体制台帳の記入の漏れはないか	
		生	1. 作業床は確保されているか
	2. 安全帯の取付け設備はあるか		
	3. 開口部の覆い・端部手摺はあるか		
	4. 脚立・道板等の強度はよいか		
	5. 危険作業（火気・有機溶剤作業）の保管・使用環境はよいか		
	認	行動	1. KY活動記録内容はよいか
2. 安全帯を必要時に使用しているか			
3. 不安定・無理な作業はないか（不安全行動）			
4. 保護具の使用はよいか（メガネ・マスク）			
5. 予定外作業はないか			
項	その他	1.	
		2.	
		3.	
		4.	

評価・判定の記入例 ○：良い・実施済・作成済 △：作成中・計画中 ×：悪い・未実施・未作成 /：該当無し

※毎月1回実施し、元請けの現場責任者に提出すること。

※保管は作業所にて行う。

記載例

2010年11月01日 制定
2012年06月15日 改訂

事業主パトロール確認欄

関 連 業 者 確 認						
年 月 日	・ ・	・ ・	・ ・	・ ・	・ ・	・ ・
実 施 者						
年 月 日	・ ・	・ ・	・ ・	・ ・	・ ・	・ ・
実 施 者						
年 月 日	・ ・	・ ・	・ ・	・ ・	・ ・	・ ・
実 施 者						
年 月 日	・ ・	・ ・	・ ・	・ ・	・ ・	・ ・
実 施 者						
年 月 日	・ ・	・ ・	・ ・	・ ・	・ ・	・ ・
実 施 者						
年 月 日	・ ・	・ ・	・ ・	・ ・	・ ・	・ ・
実 施 者						
年 月 日	・ ・	・ ・	・ ・	・ ・	・ ・	・ ・
実 施 者						
年 月 日	・ ・	・ ・	・ ・	・ ・	・ ・	・ ・
実 施 者						

※事業主パトロールチェックリスト・事業主パトロール点検表の提出と併せて記入すること。